



Online Digital Record & Scout Service System for Bangladesh Scouts

ব্যবহার নির্দেশিকা - ভাষনঃ ১

রেজিষ্ট্রেশন এবং লগইন প্রক্রিয়া

কারিগরী সহযোগিতায়



Access to Information (a2i) Programme

Design & Developed



Mysoftheaven(BD) Ltd.

সূচিপত্র

[illegible]

ভূমিকা

বাংলাদেশ স্কাউটস বাংলাদেশের জাতীয় স্কাউটিং সংস্থা। স্কাউটিং হল একটি আন্দোলন যার কাজ আনন্দের মধ্য দিয়ে শিক্ষা দান। এর মাধ্যমে একজন ছেলে বা মেয়ে সুনাগরিক হিসেবে গড়ে ওঠে।

২০১৪ সালের পরিসংখ্যান অনুযায়ী দেশে প্রায় ১৪ লক্ষ স্কাউট রয়েছে। স্কাউটদের মূলমন্ত্র হচ্ছে: সেবা দানের জন্য সদাপ্রস্তুত। বাংলাদেশ স্কাউটস বৃক্ষরোপন, টিকাদান, স্যানিটেশন ও পরিবেশ সংরক্ষণ, শিক্ষা, স্বাস্থ্য, দুর্যোগ প্রশমন ও সতর্কীকরণ, রক্তদান, সচেতনতা অভিযান, ত্রাণসামগ্রী বিতরণ ইত্যাদি ক্ষেত্রে মূলত স্কাউটরা স্বেচ্ছাসেবী হিসেবে সেবা প্রদান করে থাকে। পর্যাপ্ত পরিমাণ স্বেচ্ছাসেবী স্কাউট থাকা সত্ত্বেও শুধুমাত্র জনগনের কাছে যথাযথ তথ্য না থাকা এবং সহজে দ্রুত তথ্য সেবা পৌঁছে দিতে না পারার কারণে যথাসময়ে যথাস্থানে চাহিদা মোতাবেক স্কাউট সেবা থেকে সাধারণ জনগণ বঞ্চিত হচ্ছে।

Online Digital Record & Scout Service System for Bangladesh Scouts Project এর উদ্দেশ্য হচ্ছে বাংলাদেশ স্কাউটস এর সকল স্তরের সদস্যগনকে নিয়ে আধুনিক মানের একটি স্কাউট ডাটাবেজ তৈরি। অনলাইন ডাটাবেজে অবস্থিত একটি স্কাউট সেবা পোর্টালের মাধ্যমে সাধারণ জনগনসহ সরকারি/বেসরকারি বিভিন্ন সংস্থা অনলাইন আবেদনের মাধ্যমে চাহিদা অনুযায়ী বিভিন্ন ধরনের স্কাউট সেবা (যেমন: রক্তদান, ডিজাস্টার রেসপন্স, ত্রাণ ও শীতবস্ত্র বিতরণ ইত্যাদি) পাবেন। একই সাথে এটিকে একটি দেশের সর্ববৃহৎ ভলিউন্টারস ডাটাবেজ হিসেবে দেশের যে কোন দুর্যোগে ব্যবহার করা সম্ভব হবে। স্কাউট সদস্যগন সেবা প্রদানের পাশাপাশি স্কাউট আইডি কার্ড প্রাপ্তি, বিভিন্ন জাতীয় ও আন্তর্জাতিক ইভেন্টে অংশগ্রহণের আবেদন, অ্যাওয়ার্ড এর আবেদন, ব্লাডব্যাংক, নিজের স্কাউটিং প্রোফাইল তৈরি ইত্যাদি কাজে অনলাইন ডাটাবেজটি ব্যবহার করতে পারবেন।

সিস্টেম পরিচিতিঃ

বাংলাদেশের সকল স্কাউট সদস্যদের ডাটাবেসে অন্তর্ভুক্ত করার লক্ষ্যে এই ওয়েব অ্যাপ্লিকেশন সফটওয়্যার তৈরি করা হয়েছে। যে কোন যে কোন ব্রাউজারের এড্রেসবারে <http://service.scouts.gov.bd> এড্রেসটি লিখে প্রবেশ করলে সিস্টেমের ল্যান্ডিং পেইজ পাওয়া যাবে। এই পেইজে স্কাউট রেজিস্ট্রেশন, লগইন, স্কাউট অঞ্চল, জেলা, উপজেলা, গ্রুপ, ইউনিট অফিসের তথ্য, স্কাউট সেবাসমূহ এবং বিভিন্ন ধরনের সরকারি অফিসের লিংক ও তথ্য পাবেন।

বিঃ দ্রঃ গুগল ক্রোম অথবা মজিলা ফায়ারফক্স ব্রাউজারে ভাল পারফরমেন্স পেতে পারেন।

স্কাউট অফিস ও ভারভিউ

এই লিংকে ক্লিক করে রেজিস্টার্ড সদস্যরা লগইন করে সিস্টেমে প্রবেশ করতে পারবে।

এই লিংকে ক্লিক করে স্কাউট সদস্যরা ডাটাবেজে প্রাথমিক রেজিস্ট্রেশন সম্পন্ন করতে পারবে।

বাংলাদেশ স্কাউটস অনলাইন ডিজিটাল রেকর্ড এবং স্কাউট সার্ভিস সিস্টেম

English **বাংলা** **ইংরেজি**

অঞ্চল ১৩	জেলা ১৫৯	উপজেলা ৪৮৭	গ্রুপ ৯৬৩৬	ইউনিট ১০০৮৬
-------------	-------------	---------------	---------------	----------------

প্রবন পাতা: **খবর: CNC of Bangladesh Scouts is selected as SAANSO Chairperson** সকল সংবাদ ইউটিউব

দুর্যোগ সতর্কতা

গ্রাণ বিতরণ

বৃক্ষরোপণ কর্মসূচী

টিকা কর্মসূচী

শিক্ষা সেবা

রক্তদান

স্বাস্থ্য সেবা

সচেতনতামূলক কর্মসূচী

সার্ভিস সমূহ

সার্ভিস ট্রেনিং

স্ববাহারকারী খাচাই

Bangladesh 56K likes

You and 35 other friends like this

উক্তকৃত লিংক

বাংলাদেশ স্কাউটস

বিশ্ব স্কাউট সংস্থা

বাংলাদেশ গার্লস গাইড এসোসিয়েশন

বাংলাদেশ জাতীয় তথ্য বাতায়ন

অনলাইনে সেবার আবেদন

আপনার অভিমত

হোম | আমাদের সম্পর্কীয় যোগাযোগ | ব্যবহার সহায়িকা | আপনার জিজ্ঞাসা | অন্যান্য লিংক | সাংগঠনিক কাঠামো | স্কাউটস গ্রুপের আবেদন | এটুআই প্রোগ্রাম | তথ্য ও যোগাযোগ প্রযুক্তি বিভাগ | আইসিটি বিভাগ | বাংলাদেশ স্কাউটস | **পরিচালনা ও বাস্তবায়নে** | Mysoftheaven (BD) Ltd. | A Complete IT Solution | Developed By


সকল স্কাউট সার্ভিস এই লিংক থেকে পাওয়া যাবে।

আপনার কোন অভিমত বা পরামর্শ থাকলে এই লিংকে ক্লিক করে জানাতে পারবেন।

চিত্র-১: অনলাইন ডিজিটাল রেকর্ড এবং স্কাউট সার্ভিস সিস্টেমের ল্যান্ডিং পেইজ

রেজিস্ট্রেশনঃ

ল্যান্ডিং পেইজ এর **Register** বাটনে ক্লিক করে অনলাইন স্কাউট রেজিস্ট্রেশনের প্রাথমিক ফরমটি পূরণ করুন। সবগুলো ইনপুট ফিল্ড সঠিকভাবে ইংরেজিতে পূরণ করে **Submit** বাটনে ক্লিক করুন। প্রয়োজনে সঠিকভাবে ফরম পূরণের জন্য নিচের চিত্র-২ এর নির্দেশনা অনুসরণ করুন।



Full Name: আপনার পুরো নামটি ইংরেজিতে টাইপ করুন।

Login Username or Email: আপনার যদি ইমেইল অ্যাড্রেস থাকে তাহলে সঠিকভাবে ইমেইল অ্যাড্রেসটি প্রদান করুন। অথবা ইউজার নেইম হিসাবে আপনার নামটি ইংরেজিতে টাইপ করুন। যদি '... is already in use!' দেখায় তাহলে সাথে অন্য কোন অক্ষর বা সংখ্যা যোগ করুন।

Date of Birth: আপনার জন্মসন দেওয়ার জন্য Day বক্স থেকে দিন, Month বক্স থেকে মাস এবং Year বক্স থেকে সাল সঠিকভাবে সিলেক্ট করুন।

Mobile Number: আপনার ব্যক্তিগত ব্যবহৃত ১১ সংখ্যার মোবাইল নম্বরটি প্রদান করুন।

Password: পাসওয়ার্ড সর্বনিম্ন ৮ অক্ষরের হতে হবে।

Gender: আপনার লিঙ্গ সিলেক্ট করুন।

সবগুলো তথ্য সঠিকভাবে পূরণ হলে **Submit** বাটনে ক্লিক করে আপনার প্রাথমিক অনলাইন স্কাউট রেজিস্ট্রেশন সম্পন্ন করুন।

Register new account

Full Name

Date of Birth Day Month Year

Login Email or Username

Mobile Number

Login Password

Login Confirm Password

Gender ☐ Male ☐ Female ☐ Others

সহযোগীতায়

ICT DIVISION
এটিআই প্রোগ্রাম
তথ্য ও যোগাযোগ প্রযুক্তি বিভাগ

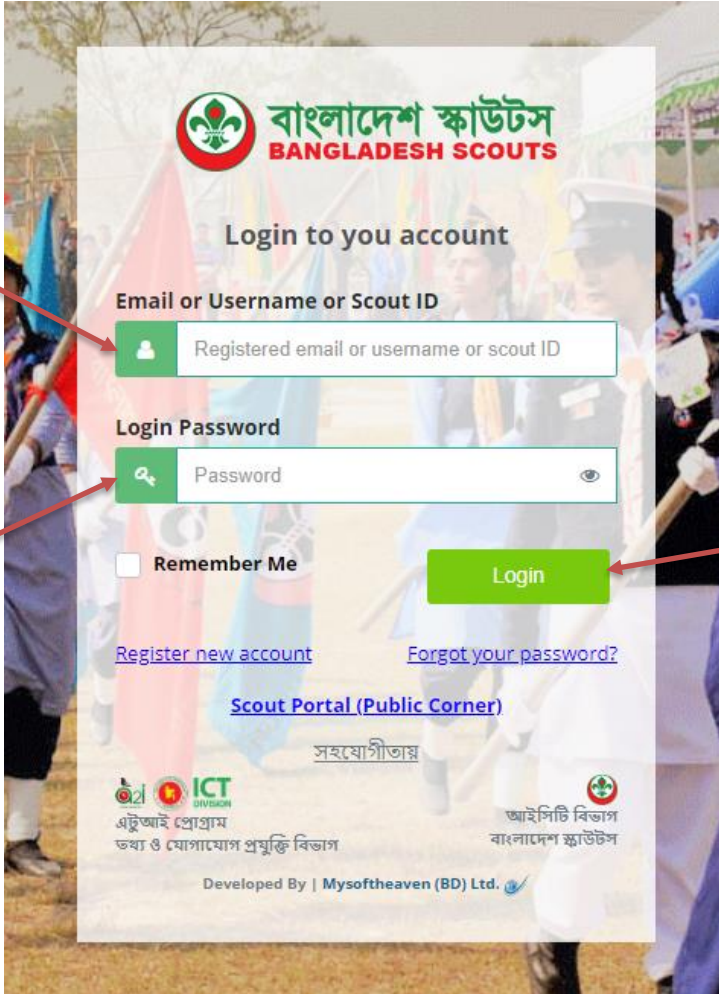
আইসিটি বিভাগ
বাংলাদেশ স্কাউটস

Developed By | Mysoftheaven (BD) Ltd.

চিত্র-২: স্কাউট সদস্যদের অনলাইন রেজিস্ট্রেশন ফরম

লগইনঃ

সঠিকভাবে রেজিস্ট্রেশন সম্পন্ন হওয়ার পর **চিত্র-৩** এর মত লগইন পেইজটি দৃশ্যমান হবে। অথবা ল্যান্ডিং পেইজ এর **Login** বাটনে ক্লিক করলে অনলাইন স্কাউট লগইন ফরমটি ওপেন হবে। নিচের **চিত্র-৩** এর নির্দেশনা অনুসরণ করুন।



Scout ID or Email or Username: রেজিস্ট্রেশন ফরম পূরণের সময় Login Username or Email ফিল্ডে যে ইমেল অথবা ইউজারনেম দিয়েছেন, তা এই ইনপুট বক্সে সঠিকভাবে লিখুন।

Password: রেজিস্ট্রেশন ফরম পূরণের সময় যে পাসওয়ার্ডটি দিয়েছেন, তা এই ইনপুট বক্সে সঠিকভাবে লিখুন।

উপরোক্ত ইনপুট বক্স দুটিতে সঠিক তথ্য পূরণ করে এই **Login** বাটনে ক্লিক করুন।

Login to your account

Email or Username or Scout ID

Registered email or username or scout ID

Login Password

Password

☐ Remember Me

Login

[Register new account](#) [Forgot your password?](#)

[Scout Portal \(Public Corner\)](#)

সহযোগীতায়

এইআই প্রোগ্রাম
ICT DIVISION
ভব্য ও যোগাযোগ প্রযুক্তি বিভাগ

আইসিটি বিভাগ
বাংলাদেশ স্কাউটস

Developed By | Mysoftheaven (BD) Ltd.

চিত্র-৩: লগইন ফরম

স্কাউট আবেদন ফরমঃ

লগইন করার পর নিম্নের চিত্র-৪ এর মত অনলাইন স্কাউট হওয়ার জন্য আবেদন ফরমটি প্রদর্শন করবে। প্রথমিকভাবে আপনি একজন গেস্ট ইউজার হিসাবে লগইন করবেন। এই রেজিস্ট্রেশন ফরমে দুইটি অংশ আছে ১. পার্সোনাল ইনফর্মেশন ২. শিক্ষা প্রতিষ্ঠান ও স্কাউট ইনফর্মেশন।

বাংলাদেশ স্কাউটস

BANGLADESH SCOUTS

Profile

20%

BS ID: Nur e Jannat (jannat33)

Login as: Guest Member

Dashboard

My Profile

Log Out

Dashboard > Application to be an online scout member

Application to be an online scout member

Thank you for registration.
To be an online scout member please provide your personal and scout information below.

Personal Information:
আপনার ব্যক্তিগত তথ্য এই ফরমে সঠিকভাবে পূরণ করুন।
চিত্র-৫ এর নির্দেশনা অনুসরণ করুন।

Personal Information

Full Name (English) *

Nur e Jannat

Full Name (Bangla) *

Date of Birth *

02

Jan

2010

Gender *

☒ Male

☐ Female

☐ Others

Father's Name (English) *

Father's Name (Bangla) *

Mobile No. *

0215487

Religion *

-- Select Religion --

Mother's Name (English) *

Mother's Name (Bangla) *

Email Address

Blood Group

Select Blood Group

Present Address

Village/House No or Name (English) *

Road/Block/Sector (English) *

Profile Image

Choose File

No file chosen

Village/House No or Name (Bangla) *

Road/Block/Sector (Bangla) *

Division *

Select Division

District *

-- Select One --

Upazila/Thana *

-- Select One --

Post Code

Note:

- Image should be passport size (Display your ID Card)
- Allowed file type jpg, png, jpeg
- Maximun file size 512 KB

Scouts & Other's Information

☒ For Scouts member

☐ For interested to be scouts member

Scout Information

☐ Cub Scouts Experience

☐ Scouts Experience

☐ Rover Scouts Experience

Scout Join Date *

DD-MM-YYYY

Member Type *

-- Select Member Type --

Scout Section Type *

-- Select Section --

Scout Badge

-- Select One --

Scout Role

-- Select One --

Select Scout Region *

-- Scout Region Select --

Select Scout District *

-- Select One --

Select Scout Upazila

-- Select One --

Select Scout Group *

-- Select One --


Other's Information

Data is not available.

Save and Send Request

চিত্র-৪: স্কাউট অনলাইন আবেদন ফরম

Design & Developed By | Mysoftheaven(BD) Ltd.

কারিগরি সহায়তায় 

আবেদন ফরমে ব্যক্তিগত তথ্য পূরণ:

রেজিস্ট্রেশন ফরম পূরণের সময় প্রদত্ত তথ্য যেমন- Full Name, Date of Birth, Gender স্বয়ংক্রিয়ভাবে প্রদর্শিত হবে। অন্যান্য তথ্য নিম্নের চিত্র-৫ অনুসারে পূরণ করুন।

স্টার (*) মার্ক যুক্ত ইনপুট ফিল্ডগুলো অবশ্যই পূরণ করতে হবে।

বর্তমান ও স্থায়ী ঠিকানা যদি একই হয় তাহলে Same as present address এর চেকবক্সে টিক দিন।
Profile image হিসাবে পাসপোর্ট সাইজের ছবি যুক্ত করুন।

Personal Information

Full Name (English) *	Full Name (Bangla) *	Date of Birth *	Gender *
<input type="text" value="Nur e Jannat"/>	<input type="text"/>	<input type="text" value="02"/> <input type="text" value="Jan"/> <input type="text" value="2010"/>	<input type="radio"/> Male <input checked="" type="radio"/> Female <input type="radio"/> Others
Father's Name (English) *	Father's Name (Bangla) *	Mobile No. *	Religion *
<input type="text"/>	<input type="text"/>	<input type="text" value="0215487"/>	<input type="text" value="-- Select Religion --"/>
Mother's Name (English) *	Mother's Name (Bangla) *	Email Address	Blood Group
<input type="text"/>	<input type="text"/>	<input type="text"/>	<input type="text" value="Select Blood Group"/>

Present Address

Village/House No or Name (English) *	Road/Block/Sector (English) *	Profile Image
<input type="text"/>	<input type="text"/>	<input type="button" value="Choose File"/> No file chosen
Village/House No or Name (Bangla) *	Road/Block/Sector (Bangla) *	Note:
<input type="text"/>	<input type="text"/>	<ul style="list-style-type: none">Image should be passport size (Display your ID Card)Allowed file type jpg, png, jpegMaximun file size 512 KB
Division *	District *	
<input type="text" value="Select Division"/>	<input type="text" value="-- Select One --"/>	
Upazila/Thana *	Post Code	
<input type="text" value="-- Select One --"/>	<input type="text"/>	

চিত্র-৫: আবেদন ফরমের ব্যক্তিগত তথ্য পূরণের উদাহরণ

আবেদন ফরমে স্কাউট ও শিক্ষা প্রতিষ্ঠানের তথ্য পূরণ:

আপনি যদি বর্তমান স্কাউট সদস্য হিসাবে আবেদন পূরণ করতে চান সে ক্ষেত্রে I am already a scout member রেডিও বাটন সিলেক্ট করুন। আর যদি বাংলাদেশ স্কাউটের সাথে যুক্ত হতে আগ্রহী হোন তাহলে I am interested রেডিও বাটন সিলেক্ট করুন।

Scout Information তথ্যের ক্ষেত্রে যদি আপনি আগে থেকে কোন স্কাউট সেকশনের অভিজ্ঞতা থেকে থাকে তাহলে চেকবক্সে টিক দিন।

Scout Join Date এ ক্লিক করে ক্যালেন্ডার থেকে তারিখ সিলেক্ট করুন। মেম্বার টাইপ সিলেক্ট করুন। স্কাউট সেকশন টাইপের মাধ্যমে স্কাউট ব্যাজ এবং রোল সিলেক্ট করুন।

আপনি কোন স্কাউট গ্রুপ বা ইউনিটের যোগদানের ক্ষেত্রে বাংলাদেশ স্কাউটের অঞ্চল, জেলা, উপজেলা, গ্রুপ ও ইউনিট সিলেক্ট করুন।

যদি আপনি বর্তমানে অধ্যয়নরত অবস্থায় থাকেন তাহলে আপনার Institute Information তথ্যের ক্ষেত্রে Present Institute ফিল্ডে আপনার শিক্ষা প্রতিষ্ঠানের নাম সার্স করে সিলেক্ট করুন। Present Class এবং Present Roll No এর ক্ষেত্রে আপনার ক্লাস ও রোল নং যথাক্রমে প্রদান করুন। **চিত্র-৬** অনুসরণ করুন।

☒ For Scouts member ☐ For interested to be scouts member

Scout Information

☐ Cub Scouts Experience

☐ Scouts Experience

☐ Rover Scouts Experience

Scout Join Date *

DD-MM-YYYY

Member Type *

Scout

Scout Section Type *

Cub Scout

Scout Badge

--- Select Badge ---

Scout Role

-- Select Role --

Select Scout Region *

-- Scout Region Select --

Select Scout District *

-- Select One --

Select Scout Upazila

-- Select One --

Select Scout Group *

-- Select One --

Other's Information

Present Institute

-- Search Institute --

Present Class

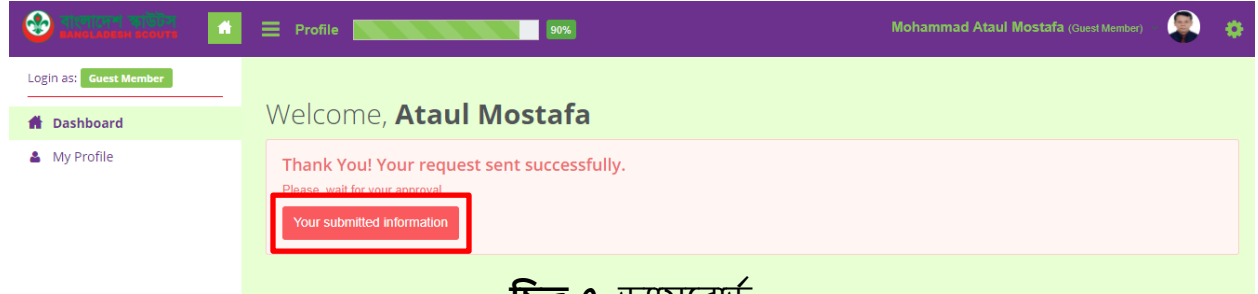
Present Roll No

Data is not available.

চিত্র-৬: আবেদন ফরমের শিক্ষা প্রতিষ্ঠানের তথ্য পূরণের উদাহরণ

দাখিলকৃত তথ্য পর্যালোচনা:


Application To Be a Scout এই ফর্মটি সম্পন্ন হওয়ার পর এই ড্যাসবোর্ডটি প্রদর্শন করবে। আপনার প্রদর্শিত তথ্য দেখতে চাইলে Your Submitted Information বাটনে ক্লিক করুন। আপনি যে গ্রুপে যুক্ত হতে অনুরোধ করেছেন সেই গ্রুপের অ্যাডমিন আপনার তথ্য পর্যালোচনা করবেন। আপনার তথ্য পর্যালোচনার জন্য অপেক্ষা করুন। **চিত্র-৭**



চিত্র-৭: ড্যাসবোর্ড

দাখিলকৃত বিস্তারিত তথ্য:

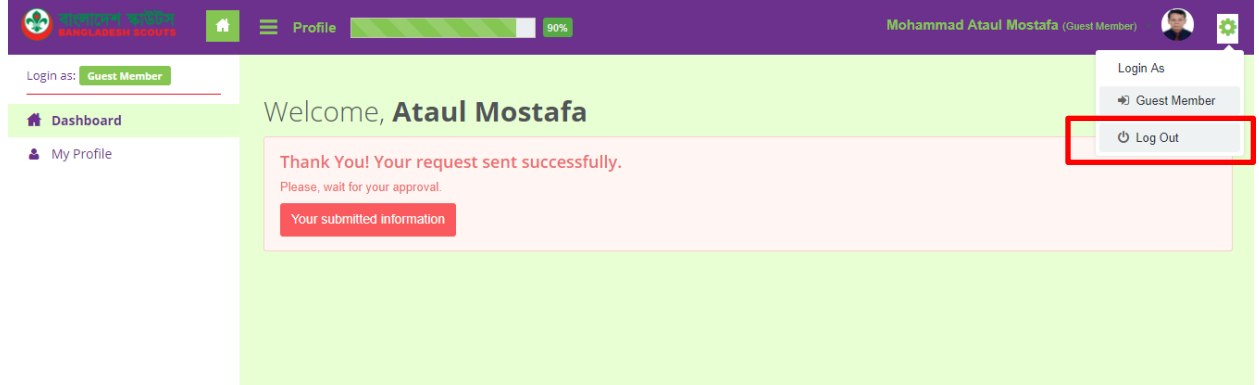
Your Submitted Information [Dashboard](#)

Basic Information		Scout Information	
Full Name:	Mohammad Ataul Mostafa	Cub Scouts Experience:	Yes
Full Name (Bangla):	মোহাম্মদ আতুল মোস্তাফা	Scouts Experience:	Yes
Father's Name:	Mozaffar Ahmed	Rover Scouts Experience:	No
Father's Name (bn):	মোজাফর আহমেদ	Scout Join Date:	2016-04-01
Mother's Name:	Jahanara Ahmed	Member Type:	Scout
Mother's Name (bn):	জাহানারা আহমেদ	Request Section:	
Gender:	Male	Scout Badge:	
Date of Birth:	1984-04-01	Scout Role:	সদস্য (Member)
Blood Group:	AB+	Scout Unit:	ইব্রাহিমপুর ইন্সুরচন্স উচ্চ বিদ্যালয় কারব ইউনিট ১
Religion:	Islam	Scout Group:	ইব্রাহিমপুর ইন্সুরচন্স উচ্চ বিদ্যালয়
National ID:	1987454587845412	S. Upazila/Thana:	বাংলাদেশ স্কাউটস, হরিরামপুর উপজেলা
Birth ID:	15487984564551321	S. District:	বাংলাদেশ স্কাউটস, মানিকগঞ্জ জেলা
Occupation:	Student	Scout Region:	বাংলাদেশ স্কাউটস, ঢাকা অঞ্চল
Mobile No:	01977450000		
Telephone No:			
Emergency Contact:			
Email:			
Profile Image:			

চিত্র-৮: দাখিলকৃত আবেদনের বিস্তারিত তথ্য

লগআউট:

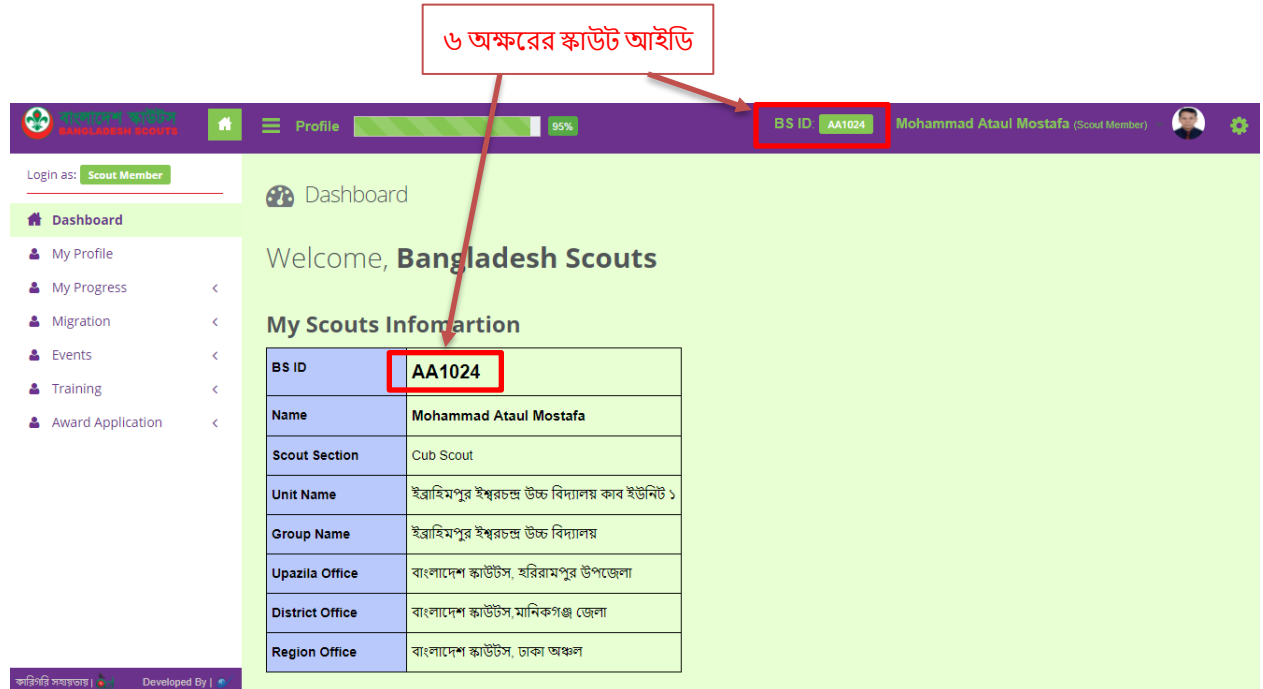
সিস্টেম থেকে বের হওয়ার জন্য উপরে ডান পাশে সেটিং আইকন দেখতে পাবেন। এই আইকনে ক্লিক করে Logout বাটনে ক্লিক করলে সিস্টেম থেকে বের হয়ে আসতে পারবেন।



চিত্র-৯: লগআউট

স্কাউট আইডি এবং ড্যাশবোর্ড:

আপনার তথ্য পর্যালোচনা করা হয়েছে কিনা তা পুনঃরাই লগইন করে যাচাই করুন। যদি আপনার দাখিল কৃত তথ্য সঠিক হয়ে থাকে তাহলে আপনি একটি ৬ অক্ষরের স্কাউট আইডি পাবেন এবং নিম্নের চিত্র-১০ এর ন্যায় ড্যাশবোর্ড দেখতে পাবেন।

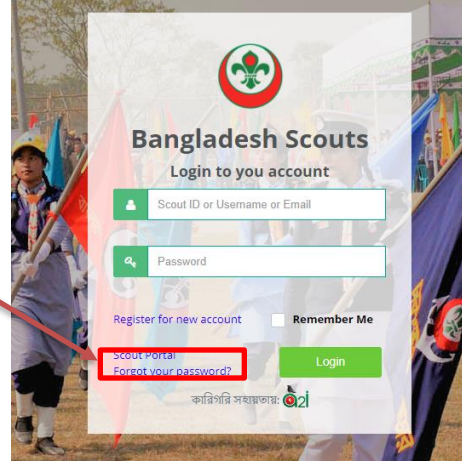


চিত্র-১০: ড্যাশবোর্ড এবং স্কাউট আইডি।

পাসওয়ার্ড পুনরুদ্ধার:

যদি আপনার পাসওয়ার্ড ভুলে যান সে ক্ষেত্রে **চিত্র-১১** অনুসারে **Forgot your password?** এই লিংকে ক্লিক করুন। এবং চিত্র-১২ প্রদর্শিত হবে।

পাসওয়ার্ড পুনরুদ্ধার লিংক।



চিত্র-১১: পাসওয়ার্ড পুনরুদ্ধার লিংক।

নিম্নের **চিত্র-১২** অনুসারে আপনার রেজিস্ট্রেশনের সময় যে উইজার নেম হিসাবে যে নাম বা ইমেইল দিয়েছেন তা সঠিকভাবে প্রদান করুন। এবং Submit বাটনের ক্লিক করুন।


স্কাউট রেজিস্ট্রেশনের সময়
Login username or Email
হিসাবে যে নাম দিয়েছেন
অথবা আপনার স্কাউট
আইডি এই বক্সে প্রদান
করুন।



চিত্র-১২: পাসওয়ার্ড পুনরুদ্ধারের ফর্ম।

পাসওয়ার্ড পরিবর্তন:

Submit বাটনে ক্লিক করার পর স্কাউট রেজিস্ট্রেশন করার সময় যে মোবাইল নাম্বার দিয়েছিলেন সেই নাম্বারে একটি ৬ অঙ্কের ভেরিফাই কোড পাঠানো হইয়েছে। আপনার ফোনের মেসেজ অপশনে গিয়ে চেক করুন এবং ভেরিফাই কোডটি যথাযতভাবে প্রদান করে। নতুন পাসওয়ার্ড ও পুনঃরাই নতুন পাসওয়ার্ডটি প্রদান করে Submit বাটনে ক্লিক করুন। **চিত্র-১৩** অনুসরণ করুন।



Bangladesh Scouts

Please check your mobile. Put your verify code then change password

Your verify code

Password

Re-Type Password

[I have already an account](#)

Submit

আপনার ফোনের মেসেজ অপশন থেকে ভেরিফাই কোডটি Your verify code এর বক্সে প্রদান করুন।

Password বক্সে নতুন পাসওয়ার্ড প্রদান করুন।

Re-Type Password বক্সে নতুন পাসওয়ার্ড পদান করুন।

চিত্র-১৩: পাসওয়ার্ড পরিবর্তনের ফর্ম।

ধন্যবাদ